

د افغانستان بانک

د پولې سياست لوی امریت

د پولې سياست میاشتنی راپور

د پولې سياست او مالي چارو د څارنې د شاخصونو تغیراتو ته لنډه کتنه

لیندۍ 1399

1. پولي سکتور..... Error! Bookmark not defined..... 17

۲، ۱ خالصې نړيوالې شتمنۍ..... Error! Bookmark not defined..... 17

3.1 د بهرنيو اسعارو او د پانگه ايزو پانو ليلام..... Error! Bookmark not defined..... 17

۴، ۱ د ټکټاني لگښتونه..... Error! Bookmark not defined..... 18

۵، ۱ د تبادلې نرخ..... Error! Bookmark not defined..... 18

۳. بهرنۍ سکتور..... 17

3.1 د جاري حساب بيلانس:..... 17

3.1.1 د توکو د حساب بيلانس:..... 17

۲، ۳، ۱ د خدماتو د حساب بيلانس:..... 18

۳، ۱، ۳ د لومړنيو عوايدو حساب:..... 18

۴، ۱، ۳ د منځنيو عوايدو حساب:..... 18

۲، ۳، ۱ پانگيز حساب بيلانس:..... 19

۳، ۳..... 19

۱، ۳، ۳..... 19

۲، ۳، ۳..... 19

4. مالي سکتور..... 21

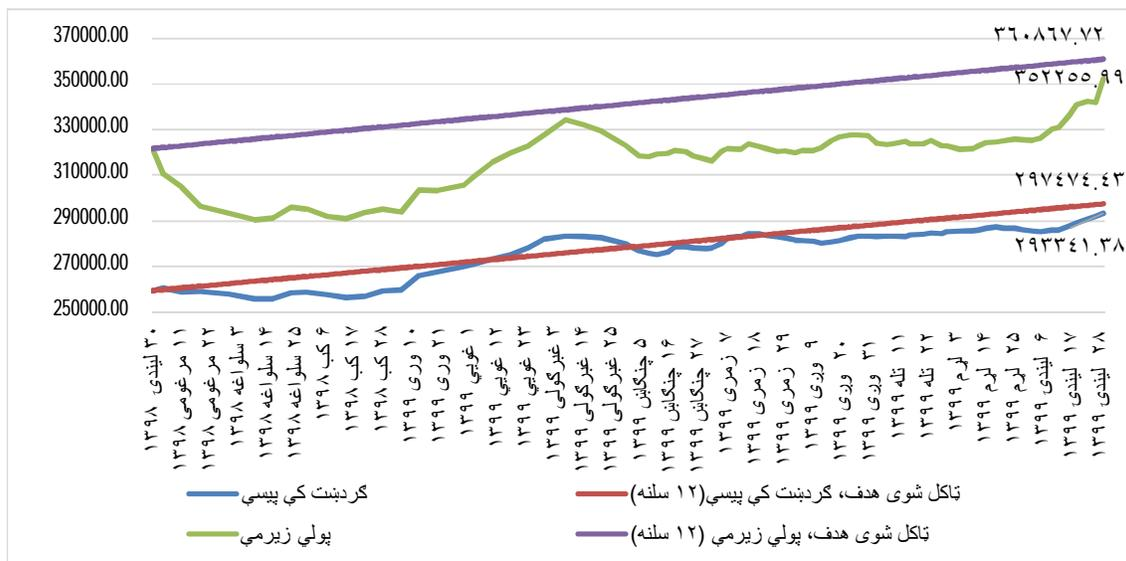
## پولي سكتور

### 1.1 د پولي زيرمو او په گردښت كې د پيسو د ود راپور:

د پولي سياست آمریت د پيسو غوښتنې اصلي او گټور لارو ، د دولت مالي پروگرامونو (عوایدو او لگښت) ، اقتصادي ودې لړ لید او په هیواد کې د قیمتونو د تولیدې کچې له لارې د هېواد اقتصادي حالت ته په کتو د هېواد پيسو سياستونه طرح کوي . د پولي زيرمو (RM) کره مبلغ د مالي کال ۱۳۹۹ (۲۰۲۰) په پیل کې ۳۲۱،۶۲۸،۹۸ ملیونه افغانۍ ثبت شوی دی ، او د لیندۍ میاشتې په پای کې یې کره مبلغ 35۲،255.99 ملیون افغانۍ دی چې د مالي کال له پیل څخه تر اوسه بیا 9.68 سلنه وده څرگندوي .

سربيره پردې ، د افغانستان بانک وتوانېدو په برياليتوب سره په گردښت کې پيسې (CIC) اداره کړي. د روان مالي کال په پیل کې په گردښت کې ټولې پيسې ۹۸ ، ۳۴۹ ، ۲۵۹ ملیونه افغانۍ وې او د لیندۍ میاشت په پای کې بیا 341.38 ، 293 ملیونه افغانۍ وې چې 13.11 سلنه وده نښي .

لاندې جدول د مالي کال ۱۳۹۹ (۲۰۲۰) په جريان کې RM او CIC نښي



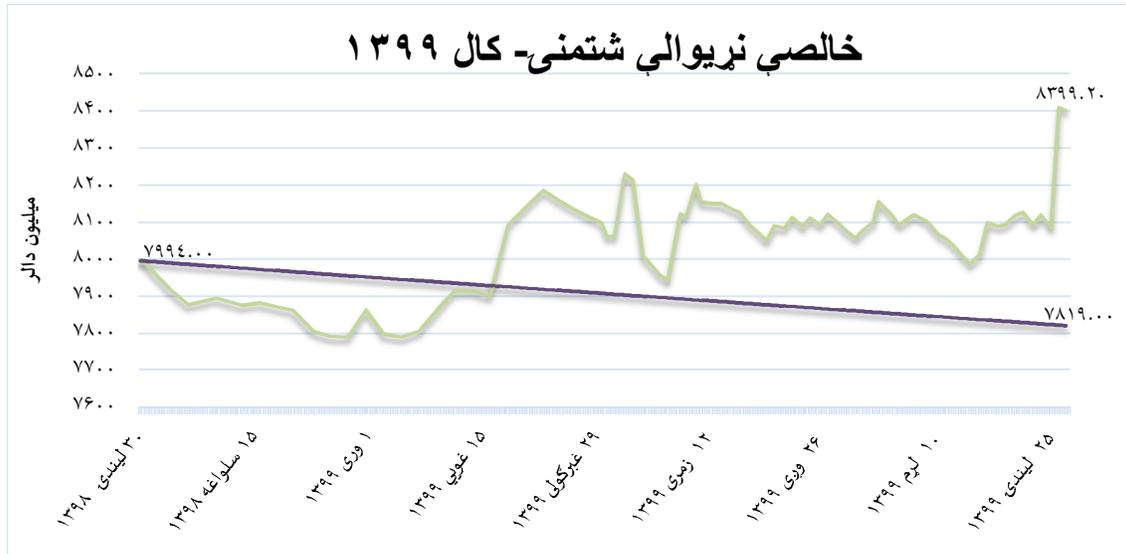
سرچينه: د بازار عمليات / د پولي سياست آمریت

### 1.2 خالصي نړيوالي شتمني

خالصې نړيوالې شتمني (NIR) راټولول، کوم چې د ملی اقتصاد د لوی اقتصادي شاخص په توگه پېژندل کېږي ، د هیواد په مالي سيستم کې يوه له ترټولو لويه لاسته راوړنه ده. د NIR راټولول پرته له شک څخه د پولي سياستونو غوره پلي کولو او د لوی اقتصاد شاخصونو لکه د تبادلې نرخ ، انفلاسيون او تادياتو بيلانس د تعادل د ثبات ساتلو باندې مخامخ اغيز لري .

د ۱۳۹۹ مالي کال (۲۰۲۰) په پيل کې ، د افغانستان NIR کره اندازه ۹۹۴ ، ۷ ملیونه ډالر ټاکل شوي وه مگر د NIR د بازار په نرخ حقيقي اندازه د ليندۍ په پای کې ۸،۳۹۹.۲۰ ملیون ډالرو ته رسېږي، چې د 403.65 ملیون ډالرو زیاتوالی نښي.

د NIR وده په لاندې جدول کې وړاندې کېږي:



سرچينه: د بازار عمليات / د پولې سياست آمریت

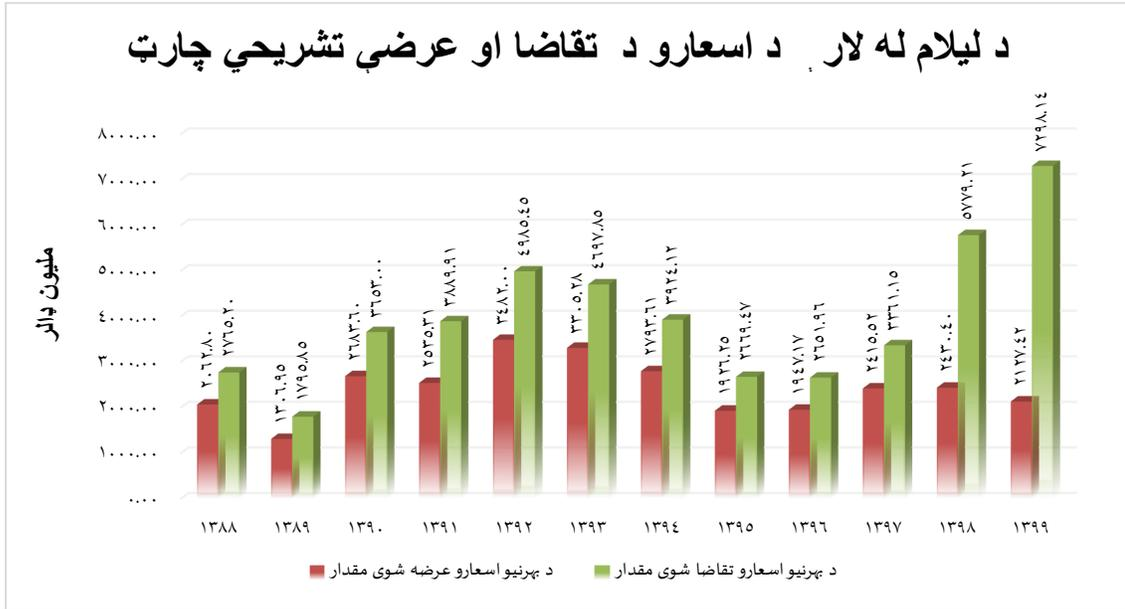
### 1.3 د بهرنیو اسعارو او د پانگه ایزو پاڼو لیلام

د نغدوالي د کنټرول لپاره ، د ډالرو عرضه کول په اقتصاد کې د افغانۍ د تبادلې د نرخ ډیر بدلون راکموي ، د افغانستان بانک په اونۍ کې درې ځله د ډالرو لیلام او یو ځل د پانگه ایزو پاڼو د لیلام له لارې خپله موخه له نژدې اداره کوي چې دا دوه وسیلې دي او د آزاد بازار عملیاتو له لارې عملي کېږي . د تفصیل لپاره هر وسیله په لاندې توضیحي کېږي.

### د بهرنیو اسعارو لیلام

د ۱۳۹۹ (۲۰۲۰) مالي کال له پیل راهیسې د لیندۍ تر پای پورې ، د افغانستان بانک د آزاد بازار د عملیاتو له لارې ټول ټال ۲،۱۲۷.۴۲ ملیونه امریکایي ډالر لیلام کړي او له بازار څخه یې ۱۶۳.۴۲ ملیارده افغانۍ راټولې کړي دي. د آزاد بازار په عملیاتو کې د اسعارو (په ځانگړي توگه د متحده ایالاتو ډالر) د ټول غوښتنې 29.15 سلنه پوره کړې. په 1399 مالي کال کې د افغانستان بانک له تجارتي بانکونو له لارې 254 ملیونه ډالر د افغانستان برېشنا شرکت باندې پلورلي دي او په مقابل کې یې 19.52 ملیارده افغانۍ راټولې کړې.

اندې جدول د تیرو ۱۲ کلونو په جریان کې د بهرني اسعارو غوښتنې او عرضه ښيي.



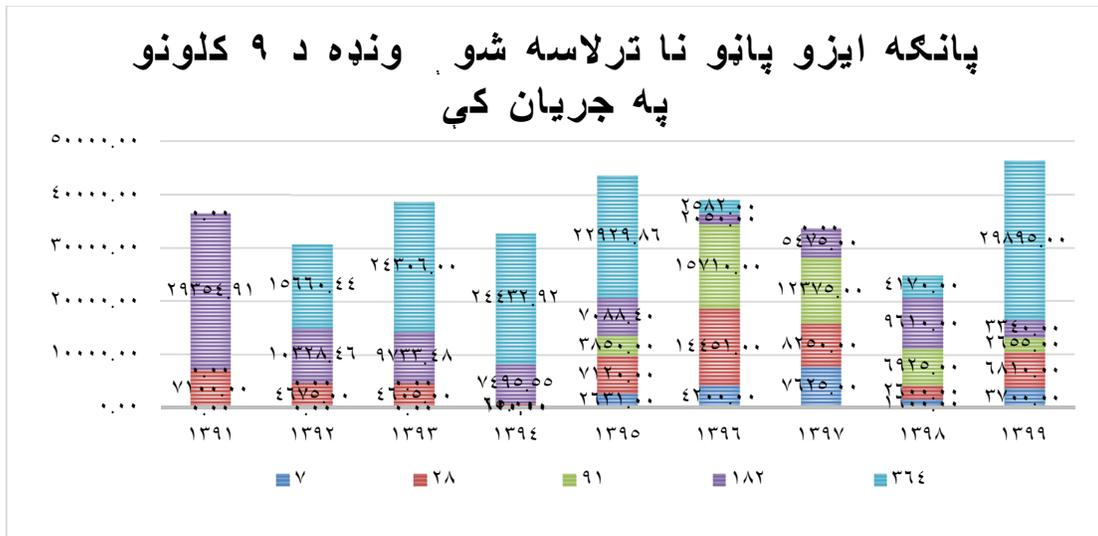
سرچینه: د بازار عملیات / د پولې سیاست آمریت

### د پانگه ایزو پانو لیلام

د افغانستان بانک په بازار کې د نغدوالي د کنټرول، د بانکوالۍ سکتور کې د اضافه نغدوالي مخنوی، د تضمینونو لپاره منځني بازارونه رامینځته کول، د تبادلې په نرخ کې د ثبات ساتلو، د پولې سیاست وسایلو ډیرښت رامینځته کول، او سوداگریز بانکونه هڅول خوځېلې ټولې چارې په افغانیو ترسره کړي نو د افغانستان بانک په همدې موخه د پانگه ایزو پانو له لیلام څخه کار اخلي .

د ۱۳۹۹ (۲۰۲۰) مالي کال له پیل څخه د لیندۍ د میاشتې تر پایه پورې، د پانگه ایزو پانو نه ترلاسه شوي ونډه 40.46 ملیارده افغانیو ته رسیدلي او په عین حال کې د یاد شوي پانو ټولټال سود د دې میاشتې په پای کې 655.17 ملیونه افغانیو ته رسیدلی.

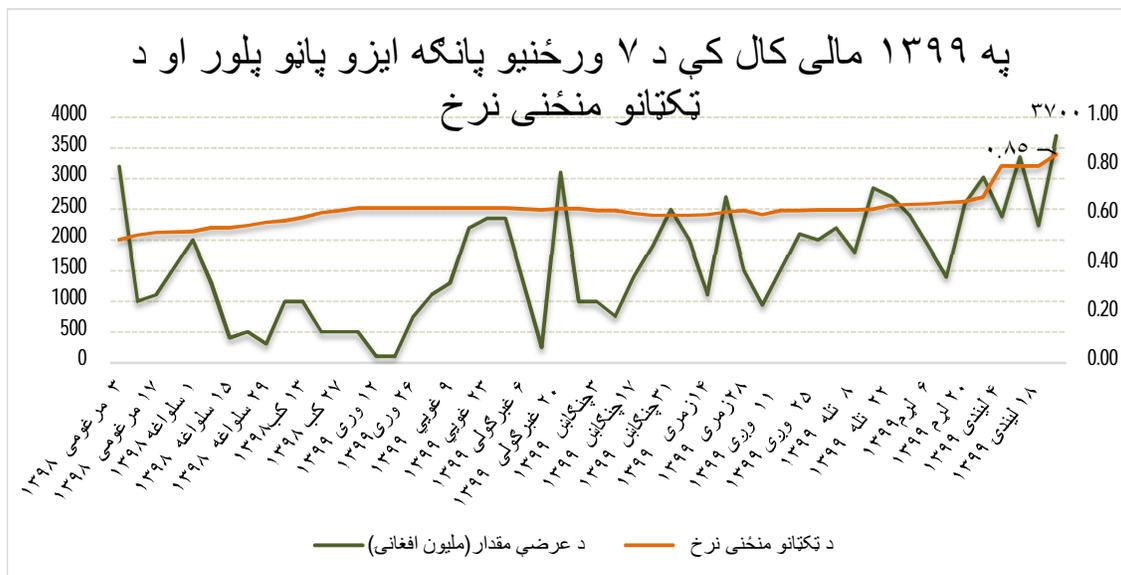
لاندې شکل د مالي کال ۱۳۹۹ (۲۰۲۰) د لیندۍ میاشتې تر پای پورې د ۹ کلونو په جریان کې د پانگه ایزو پانو نه ترلاسه شوې ونډه روښانه کوي.



سرچینه: د بازار عملیات / د پولي سياست آمریت

### ۷ ورځنۍ پانگه ایزو پانې

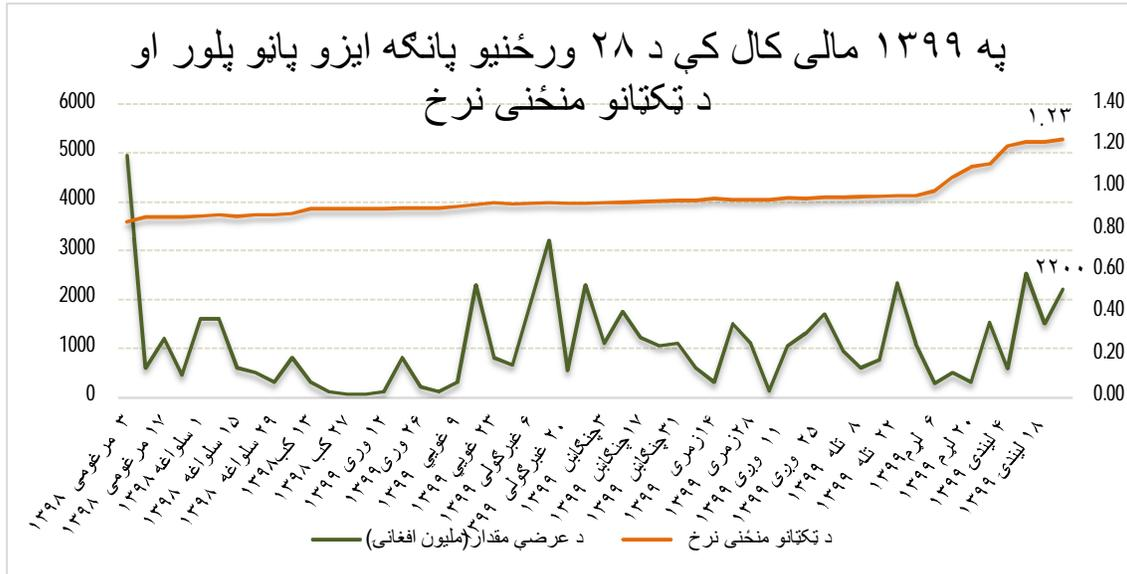
د لیندۍ میاشتې په پای کې د ۷ ورځنیو پانگه ایزو پانو لیلام د 0.85 سلنه منځني سود سره 3.7 ملیارده افغانیو ته رسیدلې. نه ترلاسه شوې برخې د دې مودې لپاره 3.7 ملیارده افغانی دي.



سرچینه: د بازار عملیات / د پولي سياست آمریت

## ۲۸ ورځنۍ پانگه ایزې پانې

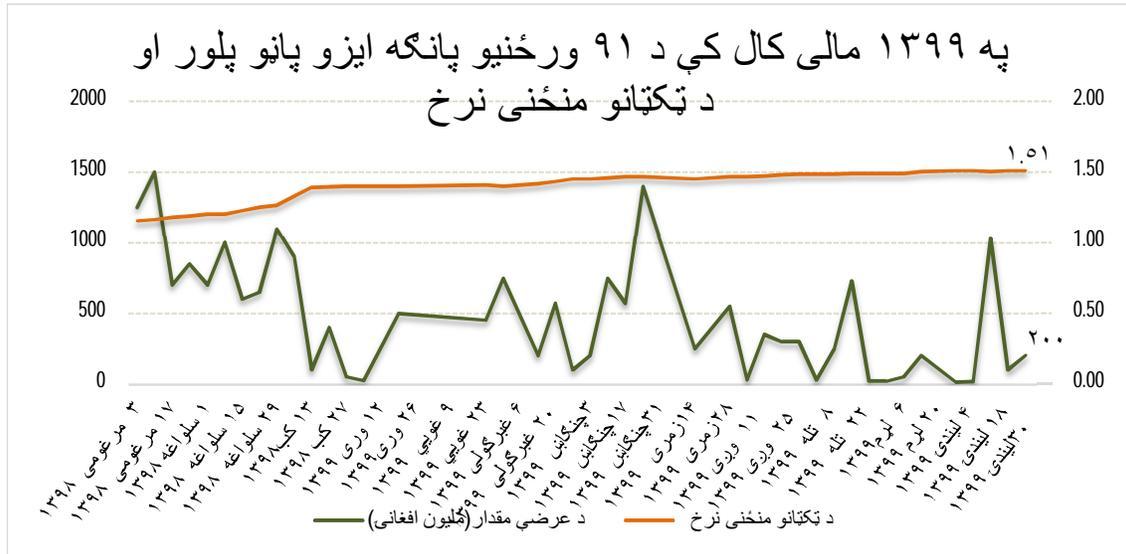
د ارزول شوې مودې په جریان کې، د لیندۍ میاشتې په پای کې د ۲۸ ورځنۍ پانگه ایزې پانې لیلام په اوسط ډول د 1.23 سلنه سود او 2.2 ملیارده افغانیوپه ارزښت وړاندې شوي دي او ټولټال نه ترلاسه شوي ونډه 6.81 ملیارده افغانۍ ثبت شوي.



سرچینه: د بازار عملیات / پولې سیاست آمریت

## ۹۱ ورځنۍ پانگه ایزې پانې

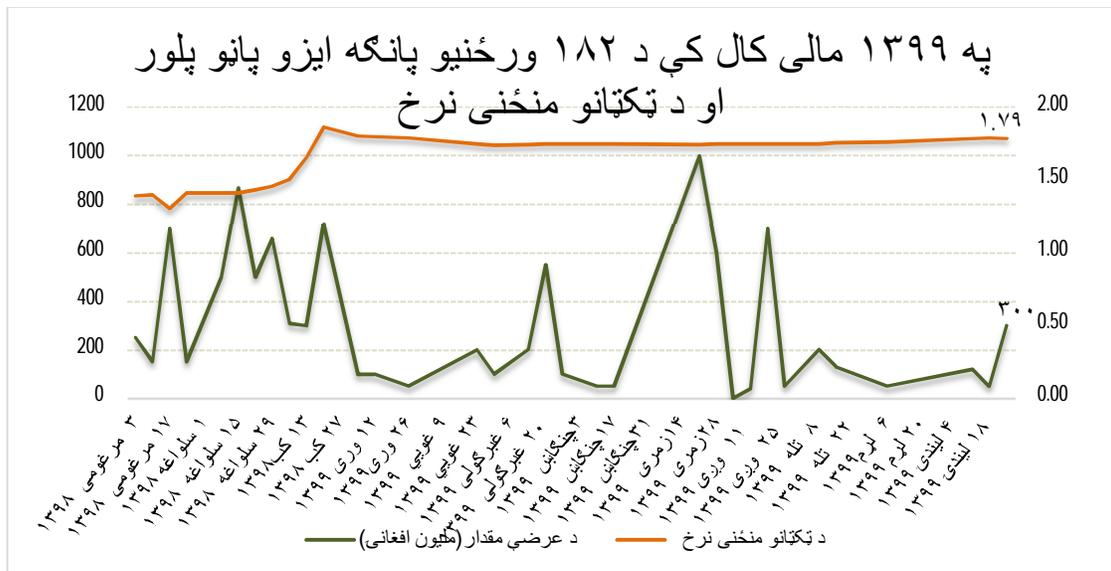
د دې راپور ورکولو په جریان کې د ۹۱ ورځو لپاره د پانو لیلام 0.2 ملیارده افغانۍ شوی دی او د لیندۍ اوسط ټکټانه ۱.51 سلنې وه او ټولټال نه ترلاسه شوي ونډه 2.65 ملیارده افغانیو ته رسېدلې.



سرچینه: د بازار عملیات / د پولې سیاست آمریت

## ۱۸۲ ورځنی پانګه ایزې پانې

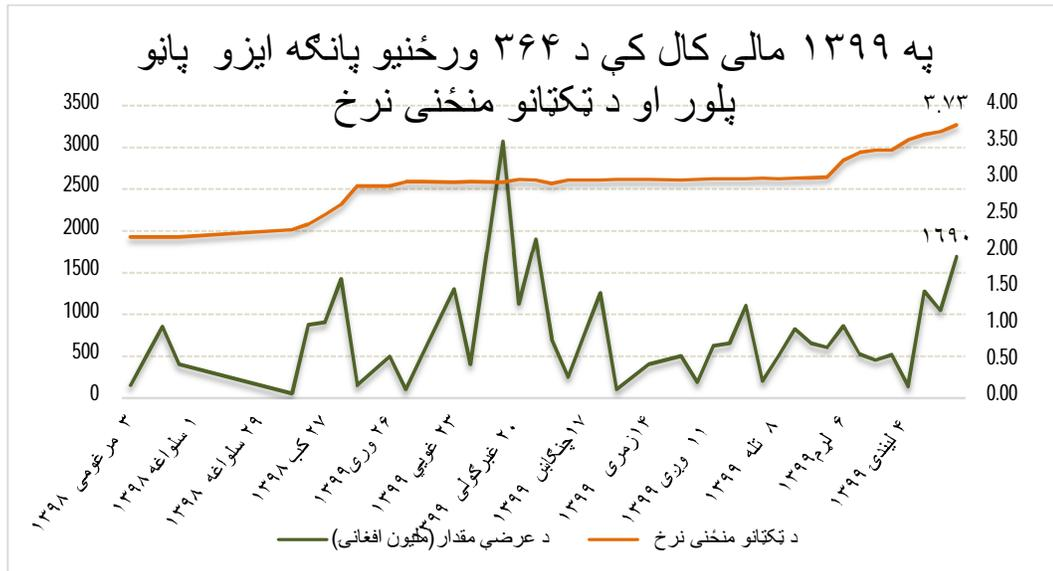
د دې راپور چمتو کولو د مودې په جریان کې د افغانستان بانک د ۱۸۲ ورځو لپاره د پانو لپاره د لیندۍ په میاشت کې 0.3 ملیارده او اوسط سود د 1.79 سلنې و او نه ترلاسه شوي ونډه یې 3.34 ملیارده افغانیو ته رسېدلې.



سرچینه: د بازار عملیات / د پولې سیاست آمریت

## ۳۶۴ ورځنۍ پانگه ایزې پانې

د دې راپور ورکولو په جریان کې د افغانستان بانک د ۳۶۴ ورځو لپاره د پانو لیلام د لیندۍ میاشتې په پای کې 1.69مليارده افغانۍ وې چې منځني ډول د 3.73 سلنه سود او او نه ترلاسه شوي ونډه یې 29.89 مليارده افغانیو ته رسېدلې.



سرچینه: د بازار عملیات / د پولې سیاست امریت

## 1.4 د ټکټانې لگښتونه

د افغانستان بانک د تیرو 11 کلونو په جریان کې د مالي کال ۱۳۹۹ (۲۰۲۰) د لیندۍ میاشتې پورې د پانگه ایزو پانو لپاره ټکټانې تادیه کړې دي چې ارقام یې په لاندې ډول ښودل شوي دي.



### 1.5 د تبادلې نرخ

مرکزي بانک په بازار کې د اسعارو نرخ نه په نښه کوي. په هر صورت ، په نورو لوی اقتصادي شاخصونو د دې د پام وړ اغیزو په پام کې نیولو سره ، د افغانستان بانک د تبادلې نرخ چلند له نږدې څاري ترڅو د دې شدید بدلونونو مخه ونیسي. د معلوماتو ته په کتو ، د افغانیو تبادلې نرخ د نړۍ د مهمو اسعارو په وړاندې یو څه بدلونونه ثبت کړي دي.

د ۱۳۹۹ مالي کال له پیل راهیسې افغانی د 1.69 سلنه ارزښت له مخې لوړوالی ښودلی دی ، او په منځني ډول ډالر په 76.80 افغانی تبادلې شوي او د لیندۍ په پای کې په 77.11 تبادلې شوي.



د پولې شاخصونو جدول

1399 مالي کال					1398 مالي کال					
لیندی	لړم	وړی	غبرگولی	کب	لیندی	لړم	وړی	غبرگولی	کب	
12					12					د پولې زیرمو ټاکلې هدف (%)
9.68	1.23	1.82	0.42	-8.00	12	2.2	1.19	-4.5	-5.60	د پولې زیرمو حقیقي وده (%)
352755.78	325592.30	327473.80	322978.27	295,224.52	304,625.71	294,628.03	275,042.98	259,654.32	255,627.49	د پولې زیرمو حقیقي وده (میلون افغانی)
360867.72	357535.12	350707.77	340873.85	331,039.94	322,878.14	20,027.82	314,327.17	305,491.17	280,267.14	د پولې زیرمو ټاکلې موخه (میلون افغانی)
293,341.38	285,992.98	283,438.22	279,989.89	259,302.12	259,350.77	55,165.73	244,489.52	231,598.67	222,147.20	گردښت کې پیسو حقیقي وده (میلون افغانی)
297,474.43	294,236.46	282,798.06	274,868.34	266,938.63	255,665.48	253,408.50	248,894.55	241,897.91	233,785.34	د گردښت پیسو ټاکلې موخه (میلون افغانی)
8,398.11	8,097.45	8,334.40	8,128.78	7,711.85	7,873.60	7,978.50	7,868.70	7,691.22	7,702.51	په نړیوالو زیرمو کې حقیقي وده (میلیونونه ډالر)
7,819.00	7,833.74	7,919.41	7,919.41	7,846.07	7,708.58	7,708.58	7,708.58	7,708.58	7,684.13	په نړیوالو زیرمو کې ټاکلې موخه (میلیونونه ډالر)
46,400	41,110	39,590	34,495	30,455	24,905.00	23,075.0	23,920	27,020	26,665	د پانگه ایز پانو ناترلاسه شوې برخه
7,314.98	7,118.90	6,914.36	6,271.67	5,928.75	5,734.43	5,442.18	2,657.34	10,923.40	5,768.54	اجباري زېرمې (لازمي زېرمې) میلیونونه افغانی

## 2. حقیقی سکتور

### د پیسو ټولیز پرسوب دکلنی محاسبې پر بنسټ لږم میاشت کې زیاتوالی ښکاره کوي.

د پیسو ټولیز پرسوب کچه د 1399 لمریز لیردیز کال د کلنیدلونونو پر بنسټ دلږم په میاشت کې زیاتواله کېږي دی. دمصرفي توکو ټولیز پیسو پرسوب له 5.99 سلنې 6.43 سلنې پورې زیاتواله څرگندوي. دا زیاتوالی د خوراکی او غیر خوراکی توکو د قیمتونو د زیاتوالی نه سرچېنه اخیستې ده، چې ټولیز شاخص یې تر اغیزې لاندې نیولی دی.

### 1-جدول عمومی پرسوب د هیواد په کچه

د پیسو پرسوب د هیواد په کچه				
میاشتینی بدلون		کلنی بدلون		توکی
لږم 1399	تله 1399	لږم 1399	تله 1399	
1.17	0.52	6.43	5.99	ټولیز پرسوب
1.30	0.50	9.92	9.75	خوراکی توکی او غیر الکولي ځنباک
1.03	0.55	3.07	2.42	غیرې خوراکی توکی، تنباکو او چوپرتیاوې

او له بلې خوا، څرنگه چې د میاشتینی محاسبې پر بنسټ چې توپرونه په لنډمهاله توگه د څیړنې لاندې نیول کېږي او په لنډ مهاله توگه بدلونونه څیړي د دې محاسبې پر اساس له 0.52 سلنې څخه تر 1.17 سلنې پورې دلږم په میاشت کې زیات شوی ده.

### د خوراکی توکو شاخص دکلنی بدلون پر بنسټ د جگ قیمتونو ښکارندوی دی.

د احصائی او معلو ماتو ملي ادارې د وروستیو ارقامو د لاس ته راوړلو پر اساس دکلنی محاسبې پر بنسټ د خوراکی توکو قیمت له 9.75 سلنې نه 9.92 سلنې پورې زیاتوالی څرگندوي. د دې زیاتوالی اصلي لامل د ( شیدی، پنیر هگی، وچې او تازه میوې، سابه او خواړه) د قیمتونو جگوالیدی.

## د خوراکي توکي شاخص د میاشتیني محاسبې پر بنسټ لړم په میاشت کې هم زیاتوالی ښکاره کوي

د خوراکي توکو شاخص په برخه کې د میاشتیني بدلون معیار پر بنسټ د لړم په میاشت کې 1.30 سلنې ته رسیدلی دی، حال دا چې دا رقم په تیره میاشت کې 0.50 سلنه سنجش شوی وو. د زیاتوالی د خوراکي توکو اجزاوو لکه (غله او دانه، غوړي، وچې او تازه میوې، او خواړه) د قیمتونو له امله را منځ ته شوی دی.

میاشتني بدلون		کلني بدلون		ونډه (%)	توکي
لړم 1399	تله 1399	لړم 1399	تله 1399		
1.30	0.50	9.92	9.75	47.8	خوراکي توکو پړسوب او غیرې الکولي خښاک
-0.05	-1.54	10.93	12.43	14.6	ډوډي اوړه غلې دانې
-0.24	0.67	10.56	10.96	7.5	غوښه
1.05	1.15	4.29	3.30	4.7	لبنیات (شیدی، پنیر، هګۍ)
-0.51	-2.39	11.62	11.98	4.6	غوړي
4.25	-1.65	14.25	10.52	5.0	وچه او تازه میوه
6.83	11.00	13.75	11.97	6.0	سابه
1.06	-0.98	5.77	3.74	2.7	خواړه
1.12	3.08	-4.98	-2.47	1.3	مصالحه
-0.64	0.25	2.93	3.54	1.4	غیرې الکولي خښاک

د کلني محاسبې پر بنسټ د لبنیاتو (شیدی، پنیر او د چرګانو دهګۍ) قیمت چې د مصرفې توکو ټولیز شاخص 4.7 سلنه

جوړوي د کلني محاسبې پر بنسټ له 3.30 سلنې تر 4.29 سلنې پورې د خپرې په موده کې زیاتوالی موندلی دی .

او همدا راز د میاشتیني محاسبې پر بنسټ د دې برخې شاخص له 1.15 سلنې تر 1.05 سلنې پورې کموالی کړی دی. یو له

اصلی دلایلو څخه دا دی چې په عمومي ډول سره هوا کې د هګیو پیروډ لولپاره غوښتنه مخ په ډېریدو ده . او ددې لامل ګرځي

دې شاخص باندې مستقیم اغېزه وکړي .

دسابو قیمت هم د لږم په میاشت کې زیاتشویده . دا برخه په تولید شاخص کې 6.0 سلنه وزن (ونډه) لري.

او کولای شي هر بدلون په دې برخه کې د پیسو تولید پروسو تر اغیزې لاندې ونیسی . ددې برخې قیمت د کلني محاسبې پر بنسټ له 11.97 سلنېتر 13.75 سلنې پورې د لږم په میاشت کې زیاتوالی موندلی دی. او همدا راز دمیا شتني محاسبې پر بنسټ ددې شاخص قیمت له 11.00 سلنې نه تر 6.83 سلنې پورې کمه شوی ده. ددې شاخص دبیې زیاتوالی یو له اصلي دلایلو څخه موسومي اغیزې دي، معمولاً مني موسم په لږ کې ددې شاخص بیه لوړیږي . همدا رنگه ډېری سرې خونې د کار پیل، کوم چې د ذخیره کولو ظرفیت لري او په بازار کې ددې موسم په لږ کې ددې لامل ګرځېدلي دي چې یاد شوي توکي په بازار کې په ارزانه بیه و نه پلورل شي.

خواړه چې په عمومي شاخص کې 2.7 سلنه ونډه لري، له 3.74 سلنېتر 5.77 سلنې پورې د لږم په میاشت کې زیاتوالي کړی دی. او د میاشتیني محاسبې پر اساس ددې شاخص قیمت له -0.98 سلنې تر 1.06 سلنې پورې زیاتوالی موندلی دی. په دې شاخص کې د نرخ لوړیدو اصلي لامل نړیوال بازار نرخونه دي، چې د لږم په میاشت کې د بورې نرخ دتیر کال ورته میاشتی په پرتله 3.33 سلنه کې لوړ شوی دی

### 3-جدول:غیرې خوراكي توکو پړسوب

میاشتیني بدلون		کلني بدلون		ونډه (%)	اقلام
لږم 1399	تله 1399	لږم 1399	تله 1399		
1.03	0.55	3.07	2.42	52.2	غیرې خوراكي توکي تنباکو او چوپړتیاوې
0.68	0.00	4.50	3.11	0.3	سگرت او تنباکو
2.15	1.47	8.72	8.64	4.6	جامې
1.77	0.87	2.26	0.56	19.1	استوګن ځای
0.61	0.08	4.92	4.30	11.9	دکور سامانونه
0.41	-0.06	7.19	7.42	6.2	روغتیا
-0.74	0.38	-13.01	-12.22	4.3	ترانسپورت
0.39	0.37	0.20	-0.33	1.7	مخابرات
1.18	0.59	2.14	3.46	1.1	اطلاعات و فرهنگ
0.73	1.47	7.02	5.29	0.4	بنسونه او روزنه
-0.23	0.06	-0.35	2.22	1.1	هوټل او رستوران
0.44	0.78	10.52	9.52	1.4	متفرقه

## غبرې خوراکي توکي کلني پړسوب دلړم په میاشت کې زیاتوالی کړی دی.

غبرې خوراکي توکو شاخص چې د تولید شاخص 52.2 سلنه جوړوید ۱۳۹۹ لمریز لیږدیز کال د لړم میاشت کې بدلون راغلی دی او 3.07 سلنېته رسیدلی دی حال دا چې دا رقم په تېره میاشت کې 2.42 سلنه سنجش شوی وو. او د دې زیاتوالی لامل (

تنباکو، جامې ، کور، دکور سامانونه ، مخابرات او متفرقه) د بې زیاتیدل گڼل کېږي.

دمیاشتیني محاسبې پر بنسټ ددغې برخې شاخص له 0.55 سلنه د تلې په میاشت کې تر 1.03 سلنې پورې دلړم میاشت کې زیاتوالی کړی دی .

کور، اوبو، بریښنا او گاز 19.1 سلنه په تولید شاخص کې ونډه لري ، د کلني محاسبې پر بنسټ له 0.56 سلنې تر 2.26 سلنې پورې د 1399 کال دلړم پهمیاشت کې زیاتوالی ښکاره کوي . لکه څرنګه چې گورو د دې برخې ونډه په تولید شاخص کې زیاته ده له همدې کبله دی چې هر بدلون په دې برخه کې په تولید شاخص باندې ډیره اغیزه لري ، له بلې خوا د میاشتیني محاسبې پر اساس د دې شاخص قیمت د لړم پهمیاشت کې تر 1.77 سلنې پورې رسیدلی ده. حال دا چې ددې شاخص قیمت په تېره میاشت کې 0.87 سلنه سنجش شوی وه. په هېواد کې د بریښنا ضعیفه خدماتو له امله ، او د گاز ، لرگیو او نورو د سوند توکو لپاره د سپرې هوا له وجې نه د غوښتنې زیاتوالي ، او همدا رنگه د نامنو ولایاتو نه د کډ والو راتګ پلازمینې (کابل) ته ، چې دکورونو کرایې زیاتوالي لامل گرځېدلې دی. دا هغه دلیلونه دي چې ددغې شاخص بیه یې تر اغیزې لاندې نیولې دی.

د کور سامانونه چې 11.9 سلنه په تولید شاخص کې ونډه لري د تلې په میاشت کې له 4.30 سلنې تر 4.92 سلنې پورې دلړم په میاشت کې زیاتوالی موندلی دی او د میاشتیني محاسبې پر بنسټ له 0.08 سلنه تر 0.61 سلنې پورې دلړم په میاشت کې زیاتشوی.

د کور نیو توکو ډیری برخه د گاونډیو هېوادونو څخه په ځانګړې توګه له ایران او پاکستان هېوادونو څخه واردېږي او د خامو توکو د بېی د لوړوالي له امله په ایران هېواد کې د کورنیو توکو بیه لوړه شوې ، چې د یاد شوي شاخص نرخ یې لوړ کړي دی. همدا رنگه

زمونږ د هيواد سوداگرۍ اړيکې د چين، هند او ايران هېوادونو سره د ددې مودې په لړ کې کمه شوی، چې ددې نرخ شاخص د زياتوالي تر شاه مهم فاکتور گڼل کېږي.

د **ښوونې او روزنې** شاخص د کلني محاسبې پر بنسټ چې له 5.29 سلنهد تلې په مياشت کې تر 7.02 سلنه پورې د خپرني په دوره کې زياتوالی کړی دی. او همدا راز دمياشتيني محاسبې پراساس دا شاخص له 1.47 سلنې تر 0.73 سلنې پورې کمښت څرگندوي

انگلیسی او ساينسي مضامينو ته په کورسونو کې د غوښتنې زياتوالی د ذکر شوي شاخص په فیس کې زياتوالی ددې لامل گرځېدلی چې ددې شاخص بيه تراغيزې لاندې ونيسي .

### دهستي انفلاسيون (اصلي انفلاسيون)

په هېواد کې د هستې انفلاسيون کچه د د افغانستان بانک د پالیسو اغيزمنتيا د قيمتونو ټوليزې کچې کچې باندې د کنترول ښکارندويي کوي. د دې معيار پر بنسټ، د انفلاسيون د کچه بدلونونه چې غير عادي عوامل لري او د کنترول هم بهر دي، په شاخص کې په پام کې نه نيول کېږي د انفلاسيون د کچې زياته برخه د فصلي بدلونونو او کله ناکله د غيرې عادي پېښو له امله اغيزمن کېږي. استفاده کېږي . په دغه کړنلاره کې هغه اجزای چې په غېر عادي توگه قيمت يې بدلون مومي په شاخص کې تر نظر لاندې نه نيول کېږي تر څو پورېبه ټوليز شاخص باندې يې د اغيزې نه مخنيوی وشي .

د هستې انفلاسيون د معلومولو له معيارونو څخه يو يې هم د اوسط لنډيز (Trimmed Mean%30) دی. دغه معيار يو مشخصه برخه په نظر کې نيسي او د ساده لنډيز شاخص په اساس وروسته له نظر لاندې اجزای تر لرې کولو وروسته محاسبه کېږي . د دې معيار په اساس پيسو پرسوب د 1399 لمریز ليرديز کال د تلې په مياشت کې له 5.47 سلنې تر 5.85 سلنې پورې په مياشت کې کم شوی دی.

بل معيار د هستې تورم عبارت دی له **لگښتي توکو شاخص بې د ډوډۍ، غوري او ترانسپورت** څخه . چې پيسو پرسوب د دې معيار په اساس 6.30 سلنې ته د لړم په مياشت کې رسيدلی دی حال دا چې دا رقم په تېره مياشت کې 5.39 سلنه سنجش شوی وو. د دې معيار له مخې د مياشتيني محاسبې پر بست له 1.16 سلنې تر 1.61 سلنې پورې زياتوالي ښکاره کوي.

دهیواد په کچه د هستې پرسوب بدلون		
لړم	تله	توکي
کلنی بدلون پر بنسټ		
5.85	5.47	پیسو پرسوب د خلاصه شوي اوسط (۳۰٪) لنډیز (Trimmed mean)
6.30	5.39	ټولیز شاخص د استوګن ځایونو، غلو دانو، غوړیو او ټرانسپورټ څخه پرته .

### ۳. بهرنی سکتور

#### 3.1 د جاري حساب بیلانس:

د راټول شویو ارقامو له مخې، د هیواد د تادیاتو د بیلانس د جاري حساب کسر د ۱۳۹۹ لمریز لیږدیز کال په دریمه څلوریزه کې، د تیر کال د دریمه څلوریزې په پرتله کمښت پیدا کړی دی. د ۱۳۹۸ لمریز لیږدیز کال په دریمه څلوریزه کې د جاري حساب کسر تقریباً ۱۰۲۸،۳۸ میلیونه ډالره ثبت شوی وو، او د ۱۳۹۹ لمریز کال په دریمه څلوریزه کې ۸۹۳،۵۱ میلیونه ډالرو ته راښکته شوی دی، چې ۱۳ سلنه کمښت څرګندوي. د دې کسر د کمښت سبب، د نړیوالو په وړیا مرستو کې د ډیرښت، د خصوصی افرادو د پیشو په رالیږد کې ډیرښت او همدا رانګه په خدماتي عوایدو کې د زیاتوالي پایله ده.

#### 3.1.1 د توکو د حساب بیلانس:

د رارسیدلو ارقامو له مخې د هیواد د توکو د حساب کسر د روان لمریز لیږدیز کال په دریمه څلوریزه کې د تیر لمریز لیږدیز کال د دریمه څلوریزې په پرتله ۲۵ سلنه زیاتوالی راغلی. چې له ۱۳۸۲،۴۲ میلیونو ډالرو څخه چې د تیر کال په دریمه څلوریزې کې ثبت شوی وه د روان لمریز لیږدیز کال په دریمه څلوریزې کې ۱۷۲۵،۳۷ ته رسیدلی دی. په ټوله کې د توکو واردات د روان لمریز لیږدیز کال په دریمه څلوریزه کې د ۱۳۹۸ لمریز لیږدیز کال د دریمه څلوریزې په پرتله ۲۱ سلنه زیاتوالی څرګندوي. چې له ۱۵۹۱،۲۰ میلیونو ډالرو څخه چې د تیر کال په دریمه څلوریزه کې ثبت شوی وو، په روان لمریز لیږدیز کال کې ۱۹۲۳،۷۹ میلیونه ډالره په ثبت رسیدلي دي. په همدې ډول د توکو په تولیدو صادراتو کې د تیر لمریز

ليږديز کال د دريمی څلوريزې په پرتله ۵ سلنه کمښت څرگندوي چې تير کال په دريمه څلوريزه کې ۲۰۸,۷۷ ميلونه ډالر ثبت شوي و او د روان لمريز ليږديز کال په دريمه څلوريزه کې ۱۹۸,۴۲ ميلونه ډالر ثبت شوي .

۳,۱,۲. د خدماتو د حساب بيلانس:

د روان لمريز ليږديز (۱۳۹۹) کال په دريمه څلوريزه کې د خدماتو بيلانس کسر کې ۳۰ سلنه کموالی راغلی دی. چې د تير لمريز ليږديز (۱۳۹۸) کال په دريمه څلوريزه کې ۱۸۵,۵۹ ميلونه ډالر ثبت شوي و او د روان لمريز ليږديز کال په دريمه څلوريزه کې بيا دا ۱۲۹,۶۱ ميلونه ډالر ثبت شوي دي

۳,۱,۳. د لومړنيو عوايدو حساب:

د لومړنيو عوايدو د حساب ټول خالص عوايد د روان لمريز ليږديز (۱۳۹۹) کال په دريمه څلوريزه کې، د تير لمريز ليږديز کال ۱۳۹۸ د دريمی څلوريزی په پرتله ۱۴ سلنه کمښت څرگندوي. چې دا کمښت له ۷۵,۷۹ ميلونو ډالرو څخه ۶۵,۳۵ ميلونو ډالرو ته رسيدلی دی .

۳,۱,۴. د منځنيو عوايدو حساب:

د منځنيو عايدو حساب (بلا عوضه مرستو او د کارگرو راليږدونکي پيسې دي) د روان لمريز ليږديز (۱۳۹۹) کال په دريمه څلوريزه کې د تير لمريز ليږديز (۱۳۹۸) کال د دريمی څلوريزې په پرتله په کې ۱۱۰ سلنه زياتوالی راغلی دی چې له ۳۴۱,۲۷ ميلونو ډالرو څخه ۷۱۷,۵۷ ميلونو ډالرو ته زيات شوي دي .

• **جاري ليردونې (بلا عوضه مرستې):** د روان لمريز کال په دريمه څلوريزه کې د افغانستان دولت ته په خالصو جاري ليردونو

کې تقريباً ۱۵۱ سلنه زياتوالی راغلی، چې له ۲۳۳,۱ ميلونو ډالرو څخه تقريباً ۵۸۶ ميلونو ډالرو ته زيات شوی دی.

• **د خصوصي اشخاصو ليردونې:** د روان لمريز کال په دريمه څلوريزه کې له بهر څخه د خصوصي (انفرادي) اشخاصو د

پيسو ليرد د تير لمريز کال د دريمی څلوريزی په پرتله تقريباً ۲۴ سلنه زياتوالی راغلی. د رارسيدلو ارقامو له مخی د انفرادی اشخاصو د پيسو ليرد د روان لمريز کال په دريمه څلوريزه کې تقريباً ۱۴۳ ميلونه ډالر ثبت شوی دی، حالانکه دا مقدار د تير کال په عين دوره کې تقريباً ۱۷۷ ميلونه ډالر راپور ورکول شوی وه.

**۳.۲ پانگیز حساب بیلانس:** د تادیاتو بیلانس پانگیز حساب د روان لمريز کال په دریمه څلوریزه کی د تیر کال د دریمه

څلوریزی په پرتله ۷۲ سلنه کمښت راغلی ده، چې له ۳۹۱,۵۷ میلیونو ډالرو څخه چې د تیر لمريز کال په دریمه څلوریزه کی ثبت شوی وه د روان لمريز لیږدیز کال په دریمه څلوریزه کې ۱۰۹,۵۳ میلیونو ډالرو ته رسیدلی دی.

**۳,۳ د تادیاتو د بیلانس مالي حساب:** مالي حساب د تادیاتو له مخامخ پانگونه، ارزښت لرونکو پانو کې پانگونه او یو شمیر

نور مهمو برخو لکه اسعاري زیرمو څخه جوړ دی .

۳,۳,۱ مخامخ بهرنی پانگونه : د ارقامو له مخی د روان لمريز لیږدیز کال په دریمه څلوریزه کی مخامخ بهرنی پانگونه مخ په پورته میلان ښودلی دی. چې له ۴,۸۶ میلیونو ډالرو څخه چې د تیر لمريز لیږدیز کال په دریمه څلوریزی کی ثبت شوی وه د روان لمريز لیږدیز کال په دریمه څلوریزی کی ۱۰ میلیونو ډالرو ته رسیدلی دی.

۳,۳,۲ په ارزښت لرونکو پانو کې پانگونه : په ارزښت لرونکو پانو کې پانگونه د (۱۳۹۸) لمريز لیږدیز کال په دریمه څلوریزه کې ۳۳,۷۴-میلونه ډالره وه، د روان لمريز لیږدیز کال په دریمه څلوریزه کې دا پانگونه ۸۳,۱۱ میلیونو ډالرو ته زیاته شوې ده .

جدول ۱: د افغانستان د تادياتو بيلانس په (ميليون امريكايي ډالرو)

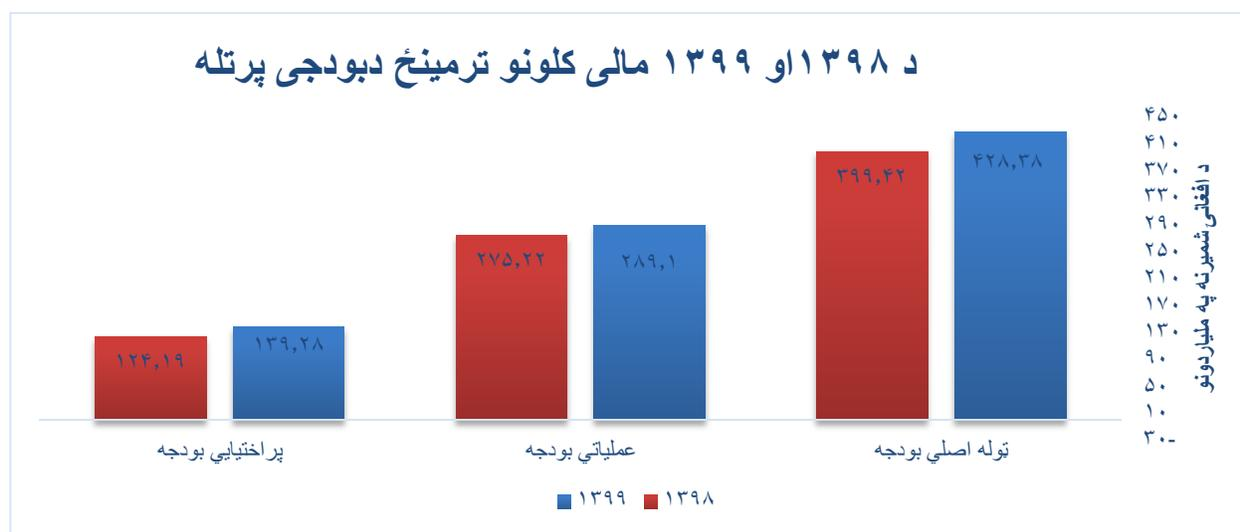
ارقام/دوره	دويمه څلوريزه ۱۳۹۸	دريمه څلوريزه ۱۳۹۸	څلورمه څلوريزه ۱۳۹۸	لومړۍ څلوريزه ۱۳۹۹	دويمه څلوريزه ۱۳۹۹	دريمه څلوريزه ۱۳۹۹	په سلنه کې تغير
جاری حساب	-۷۷۸,۳	-۱۰۲۸,۳۸	-۷۰۸,۳۵	-۹۴۶,۴۲	-۴۱۴,۳۳	-۸۹۳,۵۱	-۰,۱۳
کريډت	۱۰۱۳,۸۶	۸۵۱,۶۴	۱۲۸۰,۴۶	۸۱۵,۵	۸۵۷,۱۶	۱۳۶۱,۷۲	-۰,۴۸
دېټ	۱۷۹۳,۱۶	۱۸۸۰,۰۲	۱۹۸۸,۸۱	۱۷۶۱,۹۲	۱۲۷۱,۵	۲۱۵۵,۲۲	-۰,۱۵
د توکو او خدماتو حساب	-۱۴۲۷,۲۲	-۱۴۳۸,۵	-۱۳۶۸,۸۵	-۱۲۵۰,۱۲	-۱۰۴۱,۵۹	-۱۶۶۲,۶۱	-۰,۱۶
کريډت	۲۸۳,۹	۳۴۴,۶۴	۵۱۶,۷۳	۳۹۹,۷۳	۱۴۶,۶۲	۳۸۰,۲۴	-۰,۱
دېټ	۱۷۱۱,۱۲	۱۷۸۳,۱۴	۱۸۸۵,۵۷	۱۶۴۹,۸۵	۱۱۸۸,۲۲	۲۰۴۲,۸۵	-۰,۱۵
د توکو حساب	-۱۳۲۲,۰۵	-۱۲۵۲,۹۱	-۱۲۵۹,۶۳	-۱۱۷۷,۴۳	-۹۶۰,۸۹	-۱۵۳۳	-۰,۲۲
کريډت	۱۴۳,۲۹	۲۰۸,۷۷	۳۲۹,۲۱	۲۰۳,۶۴	۳۲	۱۹۸,۴۲	-۰,۰۵
دېټ	۱۴۶۶,۳۴	۱۴۶۱,۶۷	۱۵۸۸,۸۴	۱۳۸۱,۰۷	۹۹۲,۸۹	۱۷۳۱,۴۲	-۰,۱۸
د خدماتو حساب	-۱۰۴,۱۷	-۱۸۵,۵۹	-۱۰۹,۲۲	-۷۲,۶۹	-۸۰,۷	-۱۲۹,۶۱	-۰,۳
کريډت	۱۴۰,۶۱	۱۳۵,۸۷	۱۸۷,۵۲	۱۹۶,۰۹	۱۱۴,۶۳	۱۸۱,۸۲	-۰,۳۴
دېټ	۲۴۴,۷۸	۳۲۱,۴۷	۲۹۶,۷۴	۲۶۸,۷۸	۱۹۵,۳۳	۳۱۱,۴۴	-۰,۰۳
د لويښو عوايدو حساب	۱۰۱,۰۸	۶۸,۸۴	۶۱,۰۷	۶۳,۰۸	۳۰,۲۱	۵۱,۵۳	-۰,۲۵
کريډت	۱۱۱,۹۸	۷۵,۷۹	۷۱,۴۸	۷۴,۸۹	۴۲,۱۳	۶۵,۳۵	-۰,۱۴
دېټ	۱۰,۸۹	۶,۹۵	۱۰,۴	۱۱,۸۲	۱۱,۹۲	۱۳,۸۱	-۰,۹۹
د منځنيو عوايدو حساب	۵۴۷,۸۳	۳۴۱,۲۷	۵۹۹,۴۳	۲۴۰,۶۲	۵۹۷,۰۴	۷۱۷,۵۷	۱,۱
کريډت	۶۱۷,۹۹	۴۳۱,۲۱	۶۹۲,۲۶	۳۴۰,۸۸	۶۶۸,۴	۸۱۶,۱۲	-۰,۸۹
دېټ	۷۰,۱۵	۸۹,۹۳	۹۲,۸۳	۱۰۰,۲۶	۷۱,۳۶	۹۸,۵۵	-۰,۱
جاری ليردونۍ (رسمي مرستی)	۴۲۲,۹۱	۲۳۳,۱۳	۴۹۷,۷۵	۱۷۷,۲۸	۵۱۳,۶۶	۵۸۵,۷۴	۱,۵۱
کريډت	۴۲۲,۹۱	۲۳۳,۱۳	۴۹۷,۷۵	۱۷۷,۲۸	۵۱۳,۶۶	۵۸۵,۷۴	۱,۵۱
دېټ	۰	۰	۰	۰	۰	۰	
خصوصی ليردونۍ	۱۴۵,۳۶	۱۴۲,۵۱	۱۳۹,۸۷	۹۵,۹۱	۱۰۷,۷۱	۱۷۶,۷۴	-۰,۲۴
کريډت	۱۸۵,۰۸	۱۹۸,۰۸	۱۹۴,۵۱	۱۶۳,۵	۱۵۴,۷۵	۲۳۰,۳۸	-۰,۱۶
دېټ	۳۹,۷۲	۵۵,۵۷	۵۴,۶۴	۶۷,۵۹	۴۷,۰۴	۵۳,۶۴	-۰,۰۳
پانگيز حساب	۲۴۱,۵۷	۳۹۱,۵۷	۵۰۴,۶۸	۴۸,۲۱	۱۰۷,۱۷	۱۰۹,۵۳	-۰,۷۲
کريډت	۲۴۱,۵۷	۳۹۱,۵۷	۵۰۴,۶۸	۴۸,۲۱	۱۰۷,۱۷	۱۰۹,۵۳	-۰,۷۲
دېټ	۰	۰	۰	۰	۰	۰	
پانگيزی ليردونۍ	۲۴۱,۵۷	۳۹۱,۵۷	۵۰۴,۶۸	۴۸,۲۱	۱۰۷,۱۷	۱۰۹,۵۳	-۰,۷۲
کريډت	۲۴۱,۵۷	۳۹۱,۵۷	۵۰۴,۶۸	۴۸,۲۱	۱۰۷,۱۷	۱۰۹,۵۳	-۰,۷۲
دېټ	۰	۰	۰	۰	۰	۰	
مالی حساب	۲۷,۸۵	۵۸,۹۷	۱۰,۹۲	-۱۴۷,۵	۳۴۶,۹۹	۱۰۰,۴۲	-۰,۷
مستقیمه پانگونه	-۶,۲۸	۹,۰۴	-۱,۵۵	۲,۹۱	-۰,۴۳	۵,۲۲	-۰,۴۲
شتمنی	۵,۶۹	۴,۸۶	۵,۲۶	۶,۱	۳,۵۹	۱۰	۱,۰۶
پورونه (مسولیت)	۱۱,۹۷	-۴,۱۸	۶,۸۱	۳,۱۹	۳,۰۲	۴,۷۸	-۰,۲۱۴
غير مستقیمه پانگونه	۱۵,۴۲	-۳۳,۷۴	۲۰,۱۶	-۱۸,۲	۴۱,۱۹	۸۳,۱۱	-۰,۳۶
شتمنی	۱۵,۴۲	-۳۳,۷۴	۲۰,۱۶	-۱۸,۲	۴۱,۱۹	۸۳,۱۱	-۰,۳۶
پورونه (مسولیت)	۰	۰	۰	۰	۰	۰	
متفرقه پانگونه	-۹,۴۲	-۷۲,۹۹	۱۲۴,۲۶	-۲۲,۵۴	-۲۹۰,۹۳	-۹,۷۴	-۰,۸۷
شتمنی	-۲۳,۱۳	-۱۷,۸۶	۸۹,۲۴	-۳۸,۲۲	-۷۴,۰۹	-۰,۲۴	-۰,۹۹

۰۰,۸۳	۹,۵	۲۱۶,۸۴	-۱۵,۶۷	-۳۵,۰۲	۵۵,۱۴	-۱۳,۷۱	پوړونه (مسولیت)
۰۰,۸۶	۲۱,۸۴	۵۹۷,۱۶	-۱۰۹,۶۷	-۱۳۱,۹۴	۱۵۶,۶۶	۲۸,۱۳	شتمنیز زیرمی
-۰,۲۷	۸۸۴,۴	۶۵۴,۱۵	۷۵۰,۷۲	۲۱۴,۵۹	۶۹۵,۷۹	۵۶۴,۵۹	خالصه تیروتنی

#### ۴. مالی سکتور

د مالی پالیسی اصلي موخه د عایداتو په راټولولو کې د دوامداره زیاتوالي راوړل دي، خو په تدریجي توګه، عادي او پرمختیایي لګښتونه چې له بهرنیو مرستو له لارې تمویلېږي، د بودجې تخصیص د افغانستان له ملي پرمختیایي ستراتیژۍ سره مطابقت پیدا کړي. سربیره پر دې، نورې موخې د عامه لګښتونو مدیریت ښه والی، د مالی پالیسي اصلاح کول، د مالی پالیسيو رامینځته کول، د شرکتونو، ګمرکاتو او د مالی اغیزمنتوب او اداره کول دي.

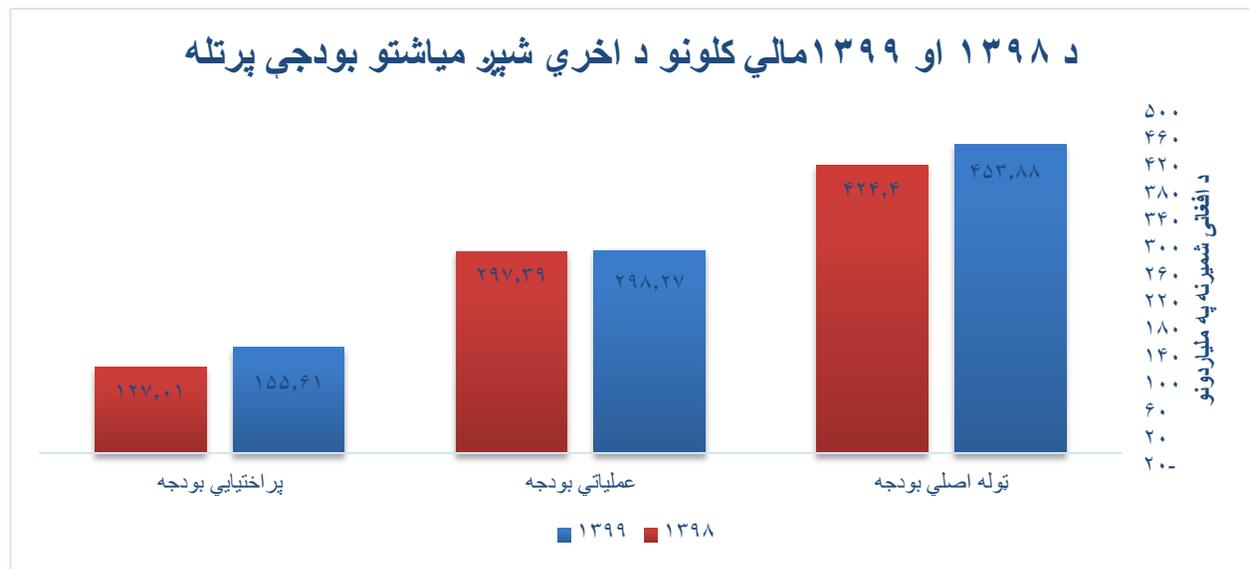
د ۱۳۹۹ لمریز لیږدیز مالی کال له پیل څخه ټوله ملي بودجه ۴۲۸.۳۸ میلیارده افغانۍ وه خو د تیر مالی کال بیا (۱۳۹۸) لمریز لیږدیز مالی کال ۳۹۹.۴۲ میلیارده افغانۍ وه، چې ۲۸.۹۶ میلیارده افغانۍ او یا د ۷.۲۵٪ ډیرنښت څرګندوي. د ۱۳۹۹ لمریز لیږدیز مالی کال عادي یا عملیاتي بودجه ۲۸۹.۱۰ میلیارده افغانۍ او پراختیایي بودجه بیا ۱۳۹.۲۸ میلیارده افغانۍ اټکل شوې ده.



سرچینه: د مالی وزارت/د پولی سیاست د امریت محاسبه

هيوادونه کولای شي چې د مالي کال په جريان کې په بودجه کې تغير راوړي او دا تغير کله د تمويلوونکو له لوري د غبرې اختياري مصارفو له کبله او يا هم د ماليې وزارت له لوري په بودجه کې کوم تغير د کال په منځ کې راشي چې دا تغير بايد د ولسي جرگې له لوري تصويب شي او د ماليې وزارت بايد پوره اسناد او دلايل وړاندې کړي.

لاندې جدول د 20۲۰ زيږديز کال تازه ارقام څرگندوي چې د همدې کال تر ليندۍ مياشتې پورې دي او کوم تغير چې په کې دی د غبرې اختياري مصارفو له کبله ده او د يادونې وړ ده چې تر اوسه د هېواد بودجه چې کوم تغير بايد په کې راشي د کابينه له لوري تصويب شوي ده.



د روان زيږديز کال د وری مياشتې تر پای پورې ټوله بودجه 453.88 ميلياردو افغانیو ته لوړه شوې چې 298.27 ميليارد افغانۍ يې عملياتي او 155.61 ميليارد افغانۍ يې پرمختيايي ده. د روان زيږديز کال پيل څخه تر اوسه د ارقامو له مخې 25.50 او يا 5.95٪ ډيرنښت څرگندوي او د تير کال د همدې تاريخ (لمريز ليرديز مالي کال ليندۍ مياشتې پای پورې) په پرتله 29.48 ميليارد افغانۍ ډيرنښت څرگندوي.

ټول عوايد (کورني عوايد او بهرنۍ مرستې) د 1399 ليرديز مالي کال له پيل څخه تر ليندۍ مياشتې پای پورې 393.37 ميليارد افغانۍ ته رسيدلي ده، چې ده دي جملې څخه کورني عوايد 173.68 ميليارد افغانۍ او بهرنيو مرستې 219.68 ميليارد افغانۍ ته رسيدلي.

کورني عوايد د ليندۍ په مياشت کې ډيرنښت په نښه کوي، چې له 11.84 ميليارد افغانیو څخه د د لړم په مياشت کې تر 25.58 ميليارد افغانۍ د ليندۍ مياشت کې. دا بدلون د 13.74 ميليارد افغانۍ او يا د 116.08٪ ډيروالی څرگندوي. همدغه رنگ د ليندۍ په مياشت کې په بهرنيو مرستو کې ډيروالی راغلی ده، چې ټوله بهرنۍ مرستې له 66.16 ميليارد افغانۍ په ليندۍ مياشت کې، همدارنگه 12.32 ميليارد افغانۍ د لړم په مياشت کې رسيدلی دی. چې د 53.83 ميليارد افغانۍ او يا د 436.77٪ ډيروالی څرگندوي.

په ورته وخت کې، ټول لگښتونه د 1399 ليرديز مالي کال تر ليندۍ مياشتې پای پورې 433.84 ميليارده افغانیو ته رسيدلی دي چې له دې جملې څخه، چارې لگښتونه 273.52 ميليارده افغانی او پراختيايي لگښتونه 160.32 ميليارده افغانیو ته رسېږي.

چاری لگښتونه د ليندۍ په مياشت کې 43.41 ميليارده افغانی دي، چې د لړم په مياشت کې 21.61 ميليارده افغانی وي، دا بدلون د 21.80 ميليارده افغانی 100.90% ډيرښت په نښه کوي. همدا رنگه پراختيايي لگښتونه د ليندۍ په مياشت 54.33 ميليارده افغانی ته رسيدلی ده چې د لړم په مياشت کې 13.84 ميليارده افغانی وي چې د تله مياشتې په پرتله 40.49 ميليارده افغانی او يا د 292.61% ډيرښت څرگندوي.

مياشتني وده (%)	ټوپير (د لړم او د ليندۍ مياشتو کې)	د 1399 مالي کال له پيل څخه د ليندۍ مياشتې پورې	د ليندۍ مياشت او 1399 مالي کال	د لړم مياشت او 1399 مالي کال	ځانگړنه
279.66%	67.57	393.37	91.73	24.16	ټول عوايد
116.08%	13.74	173.68	25.58	11.84	کورنی عوايد
436.77%	53.83	219.68	66.16	12.32	بهرنی عوايد
175.73%	62.29	433.84	97.74	35.45	ټول لگښتونه
100.90%	21.80	273.52	43.41	21.61	جاری لگښتونه
292.61%	40.49	160.32	54.33	13.84	پراختيايي لگښتونه

د اصلي بودجې د اجراء کول نرخ د 1399 ليرديز مالي کال تر ليندۍ مياشتې پای پورې 86% ته رسيدلی ده او همدارنگه د تيری لړم مياشتې بودجې نرخ 70% وه چې د لړم مياشتې په پرتله د اجراء په نرخ کې 16% زياتوالی څرگندوي.